

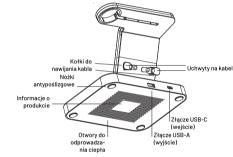
instrukcja obsługi PL FIXED POWERSTATION


uživatelský manuál

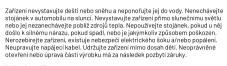
Dziękujemy za zakup stojaka z bezprzewodowym ładowaniem 3w1 FIXED Powerstation. Produkt FIXED Powerstation to stojak z funkcją bezprzewodowego ładowania, który dzięki dwóm powierzchniom z bezprzewodowym ładowaniem i jednym złączem USB jest w stanie ładować aż 3 urządzenia jednocześnie. Dla użytkowników zegarka Apple Watch na uchwycie przygotowano otwór do oryginalnej ładowarki Apple Watch (ładowarka nie jest częścią opakowania), gdzie można w prosty sposób umieścić ładowarkę i podłączyć ją do złącza USB.

Przed użyciem prosimy przeczytać niniejszą instrukcję.









ŘEŠENÍ POTÍŽÍ:

LED DIODA

SOUČÁST BALENÍ

POZNÁMKY

Uchovejte manuál.

V případě potíží s výrobkem můžete kontaktovat naši podporu na webové adrese www.fixed.zone/podpora Tento produkt je označen CE v souladu s ustanovenim směrnice EMC 2014/30/EU, LVD 2014/35/EU a RoHS 2011/65/EU. Timto společnost FIXED. zone a.s. prohlašuje, že tento výrobek je v souladu se základními poždavky a dalšimi přislušnými ustanovenimi směrnic EMC 2014/30/EU, LVD 2014/35/EU a RoHS 2011/65/EU.

FIXED.zone a.s. Kubatova 6 České Budějovice 37004 Czech Republic

SPECYFIKACJA PRODUKTU

- Wyjście:
 Główna powierzchnia zasilania: 15W/10W/7.5W/5W

 Druga powierzchnia zasilania: 5W/3W
 Złącze USB-A 5V/1A

 Wejście:
 Złącze USB-C 9V3A/9V2A lub 5V/3A złącze USB-C
- Podłącz kabel do adaptera, który ma wystarczającą moc dla maksymalnej wydajności ładowania bezprzewodowego (technologia 00 3.0, min. 18W, użyj standardowego adaptera PD o mocy 25W, aby uzyskać pełną wydajność).

LED

Świecenie niebieskiej diody LED - ładowanie urządzenia Zielona dioda świeci - urządzenie w pełni naładowane Niebieskie i zielone diody LED migają naprzemiennie - FOD

CZĘŚĆ OPAKOWANIA

stojak do ładowania 3w1 FIXED Powerstation instrukcja obsługi kabel do zasilania

UWAGI

Produkt jest objęty gwarancją zgodnie z przepisami prawnymi obowiązującymi w kraju sprzedaży. W przypadku problemów z serwisem prosimy zwrócić się do punktu sprzedaży, w którym urządzenie zostało zakupione. FXED nie przejmuje odpowiedzialności za szkody spowodowane niewłaściwym używaniem produktu.

Zachowaj instrukcję. PIELĘGNACJA PRODUKTU I UTRZYMANIE

Do czyszczenia korpusu stojaka słuchawek używaj delikatnego materiału

WSKAZÓWKI BEZPIECZEŃSTWA

Nie wolno narażać urządzenia na deszcz lub śnieg oraz nie wolno zanurzać go w wodzie. Nie wolno zostawiać stojaka w samochodzie na słóncu. Nie wolno narażać urządzenia na bezpośrednie działanie promieni stonecznych, jak również zostawiać go w pobliżu źródeł ciepła. Nie usływaj stojaka, w który mocno uderzono, który spadł lub został w jakikolwiek sposób uszkodzony. Nie dokonuj demontażu urządzenia, istniej eryzyko porzelnia prądem elektrycznym /lub oparzeń. Nie przerabiaj kabla zasilającego. Trzymaj urządzenie poza zasięgiem dzieci. Nieuprawnione otwarcie lub dokonywanie zmian w elementach produktu skutkuje utratą gwarancji.

ROZWIĄZYWANIE PROBLEMÓW

W przypadku problemów z produktem prosimy skontaktować się z naszym Działem Wsparcia na stronie internetowej www.fixed.zone/podpora

Produkt posiada oznakowanie CE zgodnie z postanowieniami dyrektywy EMC 2014/30/UE, LVD 2014/35/UE craz RoHS 2011/65/UE. Spółka FIXED.zone a.s. niniejszym deklaruje, że produkt spełnia podstawowe wymagania i nine stosowne postanowienia dyrektyw EMC 2014/30/UE, LVD 2014/35/UE oraz 2011/65/UE. CE FIXED.zone a.s.

Primärfläche der Aufladung: 15W/10W/7.5W/5W Sekundärfläche der Aufladung: 5W/3W

Stecker USB-A 5V/1A Stecker USB-C 9V3A/9V2A oder 5V/3A Stecker USB-C

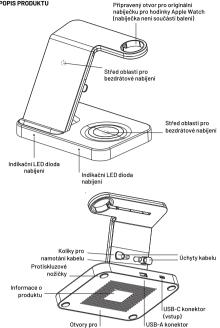
Schließen Sie das Kabel an einen Adapter an, der über eine ausreichende Leistung für maximale kabellose Ladeleistung verfügt (0C 3.0-Technologie, mindestens 18 W, verwenden Sie einen 25-W-PD-Standardadapter für volle Leistung).

Kubatova 6 České Budějovice 37004 Czech Republic

manuál SK FIXED POWERSTATION

Dakujeme za zakúpenie stojanu s bezdrôtovým nabijanim 3v1 FIXED Powerstation. Produkt FIXED Powerstation je stojana s funkciou bezdrôtového nabijania, ktorý vdaka dvom plochám s bezdrôtovým dobijanim a jednemu konektoru USB dokáže nabijať až 3 zariadenie naraz. Pre uživateľov hodiniek Apple Watch je na stojančeku pripravený otvor pre originálnu nabijačku hodiniek Apple Watch (nabijačka nie je súčasťou balenia), kde je možno jednoducho nabijačku umiestniť a zapojiť do konektora USB.

Pred použitím si prečítaite tento manuál.



használati útmutató HU FIXED POWERSTATION

Köszönjük, hogy megvásárolta a 3 az 1-ben FIXED Powerstation vezeték nélküli töltőállványt. A FIXED Powerstation egy vezeték nélküli töltöként funkcionáló állvány, amely két vezeték nélküli töltőfelületével és egy USB-csatlakozójával egyszerre 3 készüléket tud tölteni. Az Apple Watch óra használói számára az állványon van egy nyílás az Apple Watch óra eredeti töltője számára (a töltő nem a csomag része), ahová a töltőt egyszerűen elhelyezheti és csatlakoztathatja az USB-csatlakozóhoz csomag része USB-csatlako

(výstup)

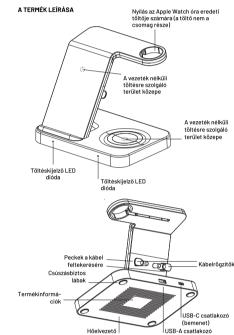
Használat előtt olvassa el ezt a tájékoztatót.

Användarmanual

Läs igenom denna handbok innan du anvä

SV FIXED POWERSTATION

Tack för att du köpte stativ med trådlös laddning 3v1 FIXED Powerstation. FIXED Powerstation är ett stativ med trådlös laddningstronktion som kan ladda upp till tre enheter samtlidgi tack vare två frådlösa laddningstyro ceh en USB-kontakt. För Apple Watch-andxinare finns det ett hål på stativet för den ursprungliga Apple Watch-laddren (laddraren ingår inte i pakett), där du helt enkelt kan placera laddaren och ansluta den till USB-kontakten.



Výstup: Primárna plocha nabijania: 15W / 10W / 7.5W / 5W Sekundárna plocha nabijania: 5W / 3W Konektor USB-A 5V / 1A Vstup: Konektor USB-C 9V3A / 9V2A alebo 5V / 3A konektor USB-C

SPECIFIKACE PRODUKTU

Pripojte kábel k adaptéru s dostatočným výkonom pre maximálny výkon bezdrôtového nabíjania (technológia QC 3.0, min. 18 W, pre plný výkon použite štandardný 25W adaptér PD). LED

Svieti modrá LED dióda - nabíjanie zariadenia Zelená LED dióda svieti - zariadenie je plne nabité Modrá a zelená LED dióda striedavo blikajú - FOD SÚČASŤ BALENIA

nabíjací stojan 3v1 FIXED Powerstation

manuál USB kábel pre napájanie POZNÁMKY

Na výrobok sa vzťahuje záruka podľa zákonných predpisov platných v krajinách, kde je predávaný. V prípade problémov so servisom kontaktujte predajcu, u ktorého ste zariadenie zakúpili. FIXED nepreberá zodpovednosť za škody spôsobené nevhodným používaním produktu.

Uchovajte manuál.

STAROSTLIVOSŤ O VÝROBOK A ÚDRŽBA K čisteniu tela stojančeka používajte jemnú látku

BEZPEČNOSTNÉ OPATRENIA

RIEŠENIE PROBLÉMOV:

Zariadenie nevystavujte draždu alebo snehu a neponárajte ho do vody. Nenechávajte stojanček v automobile na slnku. Nevystavujte zariadenie priamemu slnečnému svetlu alebo ho nezanechávajte v blizkosti zdrojov tepla. Nepoužívajte stojanček, poklať u neho doslo k slinému nárazu, spadol alebo je akýmkoľvek spôsobom poškodený. Nerozberajte zariadenie, existuje nebezpečie elektrického šoku a/alebo popálenia. Neupravujte napájací kábel. Udržujte zariadenie mimo dosáhu deť. Neoprávnené otvorenie alebo úprava časti výrobku má za následok stratu záruky. V prípade problémov s výrobkom môžete kontaktovať našu podporu na webovej adrese www.fixed.zone/podpora

user manual

Read this manual before use.

PRODUCT DESCRIPTION

Charging LED indicator

Anti-slip feet

manual de utilizare

Citiți acest manual înainte de utilizare

DESCRIEREA PRODUSULU

diodă LED de indicare a încărcării

FIXED POWERSTATION

Vă mulțumim pentru achiziționarea suportului de încărcare wireless 3in1 FIXED Powerstation. Produsul FIXED Powerstation este un suport cu funcție de încărcare wireless care, datorită celor două suprafețe de încărcare wireless și a unui conector USB, poate încărca până la dispozitive simultan. Pentru utilizatori de ceasuri Apple Watch, încărcătorul nu est inclus, unde puntru încărcătorul originai al Apple Watch (încărcătorul nu est inclus), unde puteți simplu încărcătorul și îl puteți conecta la conectorul USB.

mijlocul zonei de încărcare fără fir

diodă LED de ndicare a încărcării

00000

RO

EN FIXED POWERSTATION

Thank you for purchasing the 3in1 FIXED Powerstation wireless charging stand. The FIXED Powerstation product is a stand with a wireless charging function which can thank to to workless charging areas and one USB connector charge up to three devices at once. For Apple Watch users, there is a slot on the stand for the ordical device workless of the stand for the ordical devices of the ordical devices of the stand for the ordical devices of the stand for the ordical devices of th

r

Middle area for wireless chargin

O

Charging LED Indicator

A

Co co

10 Ber

Slot for original Apple Watch charger (charger not included in the package)

Middle area for

Cable holders

USB-C co

orificiu pregătit pentru încărcătorul original al Apple Watch (încărcătorul nu este inclus)

mijlocul zonei de încărcare fără fir

prindere cablu

tor USB-C

ctor USB-A

the original Apple Watch charger (the charger is not included in the package) where you can easily place the charger and connect it to the USB connector.

Tento produkt je označený CE v súlade s ustanovením smernice EMC 2014/30/EU, LVD 2014/35/EU a RoHS 2011/65/EU. Týmto spoločnosť FIXED. zone a.s. prehlasuje, že tento výrobok je v súlade so základnými ožladavkami a dalšími prislušnými ustanoveniami smernice EMC 2014/30/EU, LVD 2014/35/EU a RoHS 2011/65/EU.

FIXED.zone a.s. Kubatova 6 České Budějovice 37004 Czech Republic

A TERMÉK SPECIFIKÁCIÓJA

Kimenet: Elsődleges töltöfelület: 15W/10W/7,5W/5W Másodlagos töltöfelület: 5W/3W USB-A SV/1A csatlakozó Bernenet: USB-C 9V3A/9V2A csatlakozó vagy 5V/3A USB-C csatlakozó

Csatlakoztassa a kábelt egy olyan adapterhez, amely elegendő teljesítményt nyújt a maximális vezeték nélküli töltési teljesítményhez (OC 3.0 technológia, min. 18 W, a teljes teljesítményhez használjon 25 W-os PD szabványos adaptert).

LED Kék LED világít - a készülék töltése Zöld LED világít - a készülék teljesen feltöltöt Kék és zöld LED-ek villognak felváltva - FOD

A CSOMAG TARTALMA

3 az 1-ben FIXED Powerstation töltőállvány

használati útmutató USB kábel a töltéshez MEGJEGYZÉS

A termékre az eladás szerinti ország jogszabályainak megfelelő jótállás vonatkozik. Szervizprobléma esetén forduljon ahhoz az eladóhoz, ahol a készüléket vásárolta. A FIXED nem vállalja a felelősséget a termék nem m használatából eredő károkért.

Őrizze meg az útmutatót. TERMÉKÁPOLÁS ÉS KARBANTARTÁS

Az állvány testét puha ruhával tisztítsa meg.

BIZTONSÁGI ÓVINTÉZKEDÉSEK

Ne tegye ki a készüléket esőnek vagy hónak, és ne meritse vizbe. Ne hagyja az állványt az autóban a napon. Ne tegye ki a készüléket közvetlenül napfénynek, és ne hagyja hőforrások közelében. Ne használja az állványt, ha az erősen megűtötte, leesett vagy bármílyen módon megsérűlt. Ne szerelje szét a készüléket: fennáll az aramítés és/vagy égési sérűlések veszélye. Ne módositsa a tápkábelt. Tartsa a készüléket gyermékek köl ézárva. A termék részelnek josusultain felnyítása vagy módositása a következőket eredményezi a garancia érvényét veszti.

HIBAELHÁRÍTÁS

Ha a termékkel kapcsolatban hibát tapasztal, forduljon ügyfélszolgálatunkhoz a www.fixed.zone/podpora címen



Utgång: Primärt laddningsområde: 15 W / 10 W / 7.5 W / 5 W Sekundärt laddningsområde: 5 W/3 W USB-A-kontakt 5 V/1 A Ingång: USB-C-kontakt 95XA/9V2A eller 5V/3A USB-C-kontakt

Anslut kabeln till en adapter som har tillräcklig effekt för maximal trådlös laddning (OC 3.0-teknik, minst 18 W, använd en PD-standardadapter på 25 W för full

FIXED.zone a.s. Kubatova 6 České Budějovice 37004 Czech Republic

PRODUKTSPECIFIKATIONER

Blå lysdiod lyser - enheten laddas

Grön lysdiod lyser - enheten är fullt laddad Blå och gröna lysdioder blinkar omväxlande - FOD

prestanda).

I ED

brukermanual NO FIXED POWERSTATION

_ cablului _

orificii pentru

necare

Takk skal du ha for å ha kjøpt stativet 3v1 FIXED Powerstation med trådløs lading. Produktet FIXED Powerstation er et stativ med trådløs ladefunksjon, som takket være to flater med trådløs lading og en USB-kontakt kan lade oppil tre enheter samtidig. For brukere av Apple-klokker er det en åpning på stativet for den originale Apple-klokkeladeren (lader følger ikke med i pakningen), hvor laderen enkelt kan plasseres og kobles til en USB-kontakt.

PRODUCT SPECIFICATIONS:

Primary charging area: 15W/10W/7.5W/5W Secondary charging area: 5W/3W USB-A 5V/1A connector Output:

USB-A 5V/1A connector Input: USB-C 9V3A/9V2A connector or 5V/3A USB-C connector Connect the cable to an adapter that has sufficient power for maximum wireless charging performance (QC 3.0 technology, min. 18W, use a 25W PD standard adapter for full performance).

LED

Blue LED lit - charging the device Green LED lit - device fully charged Blue and green LEDs flash alternately - FOD

PACKAGE CONTENT 3in1 FIXED Powerstation charging stand

- User manual USB supply cable
- NOTES

The product is warranted in accordance with the regulations in force in the countries where it is sold. In case of service problems, contact the dealer from which you have purchased the product. FIXED assumes no liability for damage caused by improper use of the product.

Keep the manual.

PRODUCT CARE AND MAINTENANCE

Use a soft cloth to clean the body of the stand. SAFETY PRECAUTIONS

Do not expose the device to rain or snow or immerse it in water. Do not leave the stand in the car in the sun. Do not expose the device directly to sunlight or leave it near heat sources. Do not use the stand if it has been severely impacted, dropped, or damaged in any way. Do not disassemble the device: there is a risk of electric shock and/or burns. Do not modify the power cord. Keep the device out of the reach of children. Unauthorised opening or modification of parts of the product will result in void the warranty.

PROBLEM SOLVING

In case of problems with the product, you can contact our support at www.fixed.zone/podpora

This product is CE marked in accordance with EMC Directive EMC 2014/30/EU, LVD 2014/35/EU and RoHS 2011/65/EU. FIXED.zone a.s. hereby declares that this product is in compliance with essential requirements and other relevant provisions of EMC Directives EMC 2014/30/EU, LVD 2014/35/EU and RoHS 2011/65/EU.

FIXED.zone a.s. Kubatova 6 České Budějovice 37004 Czech Republic

SPECIFICAȚII PRODUS

Suprafata principalā de īncārcare: 15W/10W/7,5W/5W Suprafata secundarā de īncārcare: 5W/3W Conector USB-A 5V/1A Conector USB-C 9V3A/9V2A sau 5V/3A conector USB-C lesire: Intrare:

Conectați cablul la un adaptor care are suficientă putere pentru o performanță maximă de încărcare fără fir (tehnologie 0C 3.0, min. 18 W, utilizați un adaptor standard PD de 25 W pentru o performanță maximă).

LED

LED albastru aprins – încărcarea dispozitivului LED verde aprins – dispozitivul este complet încărcat LED-urile albastru și verde clipesc alternativ – FOD

CONȚINUTUL AMBALAJULUI

suport de încărcare 3în1 FIXED Powerstation manual de utilizare cablu USB pentru încărcare

OBSERVATI

La produs se oferá garanție în conformitate cu prevederile legale ale statelor în care este comercializat. În caz de probleme de service, vă rugăm să contactați distribuitorul de la care ati achizitionat dispozitivui. FIXED nui și asumă nicio răspundere pentru daunele cauzate de utilizare necorespunzătoare a produsului Pästrati manualul.

ÎNGRIJIREA SI ÎNTRETINEREA PRODUSULUI

Pentru a curăța corpul suportului, folosiți o pânză moale

MĂSURI DE SECURITATE

SOLUTIONAREA PROBLEMELOR

FIXED.zone a.s. Kubatova 6 České Budějovice 37004 Czech Republc

SPESIFISERING AV PRODUKTET

Blå LED lyser - lader enheter

HVA SOM FØLGER MED I PAKNINGEN

Grønn LED lyser - enheten er fulladet De blå og grønne lysdiodene - FOD - blinker vekselvis

ladestativ 3v1 FIXED Powerstation

For å gjøre rent ørepluggenes stativlegeme, så bruk fint stoff.

brukermanual USB-kabel til strømforsyning

I ED

MERKNADER

Ta vare på manualer

Nu expuneți dispozitivul la ploaie sau zăpadă și nu-l cufundați în apă. Nu lăsați suportul în autovehicul la soare. Nu expuneți dispozitivul direct la lumina soarelui și nu-lăsăți în apropierea unor surse de câldură. Nu utilizăt suportul dacă s-a ajuns la vreun împact puternic, a câzut sau este deteriorat în vreun fel. Nu dezasamblați dispozitivul, decarece există riscul de electrocutare și/sau arsuri. Nu modificați cablul de alimentare.

Țineți dispozitivul departe de accesul copiilor. Deschiderea sau modificarea neautorizată a componentelor produsului va duce la pierderea garanției.

În cazul vreunei probleme cu produsul, puteți contacta suportul nostru la adresa www.fixed.zone/podpora

Acest produs este insemnat cu marca CE in conformitate cu prevederile Directivei EMC 2014/3/0/UE, LVD 2014/35/UE şi ROHS 101/65/UE, Fin prezenta, compania FIXED.cone a.s. declară câ acest produs este în conformitate cu cerințele esențiale și alte dispoziții reduvante din Directivele EMC 2014/30/UE, LVD 2014/35/UE şi 2011/65/UE.

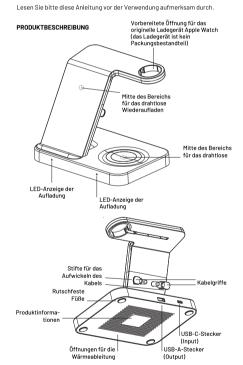
Utgang: Primær ladeflate: 15 W/10 W/7.5 W/5 W Sekundær ladeflate: 5 W/3 W Konnektor USB-A5 V/1 A Inngang: Konnektor USB-C 9 V 3 A/9 V 2 A eller 5 V/3 A konnektor USB-C

Koble kabelen til en adapter som har tilstrekkelig strøm for maksimal trådløs ladeeffekt (OC 3.0 teknologi, min. 18 W, for full effekt bruk en PD standard 25W adapter).



Benutzeranleitung

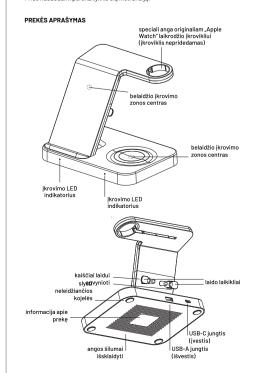
DE FIXED POWERSTATION



naudojimo instrukcija FIXED POWERSTATION

Dėkojame, kad įsigijote stovą su belaidžio įkrovimo funkcija "3 viename FIXED Powerstation". Prekė, FIXED Powerstation" yra stovas su belaidžio įkrovimo funkcija, kuris dėl dviejų belaidžio įkrovimo paviršių ir vienos USB jungties vienu metu gali įkrauti iki 3 įrenginių. "Apple Watch" laikrodžių naudotojams stove yra anga originaliam šio prietaiso įkrovikilui (taviciklis nepridedamas), į kurią jį galima lengvai įdėti ir prijungti prie USB jungties.

Prieš naudodami perskaitykite šią instrukciją.







USB-Ladekabel

PRODUKTSPEZIFIKATION

LED

HINWEISE Auf das Produkt bezieht sich die Garantie gemäß den in jenen Ländern gültigen Vorschriften, in denen es verkauft wird. Im Falle von Problemen mit dem Service wenden Sie sich bitte an den Händler, bei dem Sie das Gerät gekauft haben. FIXED haftet nicht für Schäden infolge einer unsachgemäßen Verwendung des Produktes.

Bewahren Sie diese Anleitung auf

PRODUKTPFLEGE UND WARTUNG

Verwenden Sie ein weiches Tuch, um das Gehäuse des Ständers zu reiniger

SICHERHEITSVORKEHRUNGEN

Setzen Sie das Gerät nicht Regen oder Schnee aus und tauchen Sie es nicht in Wasser. Lassen Sie den Ständer nicht im Auto in der Sonne stehen. Setzen Sie das Gerät nicht direkt dem Sonnenlicht aus und lassen Sie es nicht in der Nahe von Wärmequellen liegen. Verwenden Sie den Ständer nicht, wenn er starke Stöße eritten hat, heruntergrefallen ist oder in fregnediener Weise beschädigt wurde.

Zerlegen Sie das Gerät nicht; es besteht die Gefahr eines Stromschlags und/oder von Verbrennungen. Das Netzkabei darf nicht verändert werden. Bewahren Sie das Gerät außerhalb der Reichweite von Kindern auf. Das unbefugte Öffnen oder Verändern von Teilen des Produkts hat zur Folge, dass erlischt die Garantie.

LÖSUNG VON PROBLEMEN:

Im Falle von Schwierigkeiten mit dem Produkt können Sie sich mit unserem Support auf folgender Website in Verbindung setzen: www.fixed.zone/podpora Dieses Produkt trägt die CE-Kennzeichnung gemäß den Bestimmungen der Richtlinie EMC 2014/30/EU, LVD 2014/35/EU und NetS 2011/65/EU. Hiermit ertkläft FIXED. Zone a.s. dass dieses Produkt in Übereinstimmung mit den grundlegenden Anforderungen und anderen entsprechenden Bestimmungen der Richtlinien EMC 2014/30/EU. LVD 2014/35/EU und RoHS 2011/65/EU ist.

FIXED.zone a.s. Kubatova 6 České Budějovice 37004 Czech Republic

GAMINIO SPECIFIKACIJOS

Pirminė įkrovimo zona: 15W/10W/7,5W/5W Antrinė įkrovimo zona: 5W/3W USB-A 5V/1A jungtis USB-C 9V3A/9V2A arba 5V/3A USB-C jungtis lšvestis:

lvadas:

Pievienojiet kabeli adapterim ar pietiekamu jaudu, lai nodrošinātu maksimālu bezvadu uzlādes veiktspēju (QC 3.0 tehnoloģija, min. 18 W, lai nodrošinātu pilnu veiktspēju, izmantojiet 25 W PD standarta adapteri).

LED

Segas zilā LED - ierīces uzlāde Zaļš LED deg - ierīce ir pilnībā uzlādēta Zilā un zaļā LED pārmaiņus mirgo - FOD

PAKUOTĖS TURINYS

1 vnt.- jkrovimo stovas "3 viename FIXED Powerstation" 1 vnt.– naudojimo instrukcija 1 vnt. – USB maitinimo laidas

PASTABOS

Prekei taikoma garantija pagal pardavimo šalyse galiojančius teisės aktus. Kilus techninės priežiūros problemoms kreipkitės į pardavėją, iš kurio įsigijote įrenginį. FIXED neprisilma atsakomybės už žalą, atsiradusią dėl netinkamo gaminio raudolimo.

lšsaugokite instrukcija.

PRODUKTA KOPŠANA UN APKOPE

Lai notīrītu statīva korpusu, izmantojiet mīkstu drānu

DROŠĪBAS PASĀKUMI

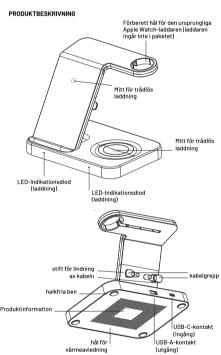
Nepakļaujiet ierīci lietus vai sniega iedarbībai, kā arī neiegremdējiet to ūdenī. Neatstājiet statīvu automašīnā saulē. Nepakļaujiet ierīci tiešai saules gaismas iedarbībai un neatstājiet to karstuma avotu tuvumā. Neizmantojiet statīvu, ja tas ir stīpir sasists, nokrītis vai kā citādi bojāts. Neizļauciet ierīci, pastāv ielekriskās strāvas trieciena un/vai apdegumu risks. Nemainiet strāvas vadu, ierīci glabājiet bērniem nepieejamā vietā. Neatļauta produkta daļu atvēršana vai pārveidošana izraisīs anulē garantiju.

PROBLEMŲ SPRENDIMAS

Kilus problemoms su produktu, galite susisiekti su mūsų kliento aptarnavimo tarnyba adresu www.fixed.zone/podpora

CE Skelbdama šį dokumentą AB, FIXED. zone a. s." pareiškia, kad šis gaminys atitinka EMC 2014/30/ES, LVD 2014/35/EU ir 2011/65/ES direktyvos esminius reikalavimus bei kitas taikytinas nuostatas.

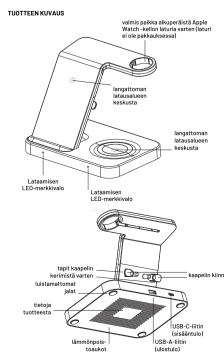
FIXED.zone a.s. Kubatova 6 České Budějovice 37004 Czech Republic




käyttöohje FI FIXED POWERSTATION



Lue tämä ohje ennen käyttöä.





FELSÖKNING

Om du har problem med din produkt kan du kontakta vår support på följande adress www.fixed.zone/podpora

Denna produkt är CE-märkt i enlighet med EMC-direktivet 2014/30/EU, LVD 2014/35/EU och RoHS-direktivet 2011/65/EU. FIXED.zone a.s. förklarar härmed att denna produkt uppfyller de rundläggande kraven och andra relevanta bestämmelser i EMC-direktiven 2014/30/EU, LVD 2014/35/EU och 2011/65/EU.

FIXED.zone a.s. Kubatova 6 České Budějovice Czech Republic ovice 37004

TUOTTEEN ERITTELY

Ulostulo: Ensisijainen latauspinta: 15W/10W/7,5W/5W Toissijainen latauspinta: 5W/3W Liitin USB-A 5V/1A Sisääntulo: Liitin USB-C 9V3A/9V2A tai liitin 5V/3A USB-C

```
Liitä kaapeli sovittimeen, jonka teho riittää langattoman latauksen maksimitehon 
saavuttamiseksi (UC 3.0 - tekniikka, vähintään 18 W, käytä 25 W PD-standardisovi-
tinta täydelliseen suorituskykyyn).
```

```
LED
Sininen LED palaa - laite latautuu
```

Vihreä LED palaa - laite on ladattu täyteen Sininen ja vihreä LED vilkkuvat vuorotellen - FOD

PAKKAUKSEN SISÄLTÖ FIXED Powerstation 3-in-1-latausteline

käyttöohje USB-virransyöttökaapeli HUOMAUTUKSIA

Tuotteelle annetaan myyntimaissa voimassa olevien lakimääräysten mukainen takuu. Huoltoon liittyvien ongelmien tapauksessa käänny sen myyjän puoleen, joita ositi laitteen. FIXED ei ole vastuussa tuotteen sopimattomasta käytöstä aiheutuneista vahingoista.

Säilytä käyttöohje.

TUOTTEEN HOITO JA YLLÄPITO

Puhdista jalustan runko pehmeällä liinalla

TURVATOIMET

Ålä altista laitetta sateelle tai lumelle tai upota sitä veteen. Älä jätä jalustaa autoon aurinkoon. Älä altista laitetta suoraan auringonvalolle tai jätä sitä lämmönläh-teiden lähelle. Älä säytä jalustaa, jos siihen on kohdistunut voimakkaita sikuja, se on pudonnut tai se on vahingoittunut millään tavalla. Älä pura laitetta: sähköiskun ja/tai palovammojen vaara on olemassa. Älä muuta virtajohtoa. Pidä laite poissa lasten ulottuvilta. Tuotteen osien luvaton avaaminen tai muuttaminen johtaa seuraaviin seurauksiin mitätöi takuun.

ONGELMIEN RATKAISU

Jos tuotteessa ilmenee ongelmia, voit ottaa yhteyttä asiakastukeemme internetosoitteessa www.fixed.zone/podpora

Tällä tuotteella on direktiivien EMC 2014/30/EU, LVD 2014/35/EU ja RoHS 2011/65/EU mukainen CE-merkintä. FIXED.zone a.s. täten vakuuttaa, että tämä tuote on direktiivien EMC 2014/30/EU, LVD 2014/35/EU ja 2011/65/EU perusvaatimuusten ja muiden asiaa koskevien säännösten mukainen.

FIXED.zone a.s. Kubatova 6 České Budějovice 37004 Czech Republic

Gå gjennom og les denne manuale PRODUKTBESKRIVELSE:

LED-visningsdiode til lading

_ plugger til vikling _ av kabel

åpninger for å

lede bort

varme

Vă mulțumim pentru achiziționarea suportului de încărcare wireless 3in1 FIXED Powerstation, Produsul FIXED Powerstation este un suport cu funcție de încărcare wireless care, datorită celor două suprafețe de încărcare wireless și a unui conector USB, poate încărca pănă la 3 dispozitive simultan. Pentru utilizatorii de cesauri Apple Watch, este pregăti pe suport un orificiu pentru încărcătorul original al Apple Watch (încărcătorul nu este inclus), unde puteți simplu încărcătorul și îl puteți conecta la conectorul USB.

αυθεντικό φορτιστή Apple Watch (ο φορ

P

της ασύρματη φόρτισης

νδειξη φόρτισης LED

Co co

το κέντρο του πεδίοι

το κέντρο του πεδίο

οδοχή USB-C

oxń USB-A

føtter som hindrer glidning _

εγχειρίδιο χρήσης

Citiți acest manual înainte de utilizare.

DESCRIEREA PRODUSULUI

Ένδειξη φόρτισης LED

FIXED POWERSTATION

klargjort åpning til originallader for Apple-klokkelader (lader følger ikke med i pakningen) Ø midtpunkt i område for trådløs lading

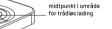


sningsdiode ti

Coo coo

USB-A-konne

(utgang)



TILTAK FOR SIKKERHETENS SKYLD

STELL AV PRODUKTET OG VEDLIKEHOLD

Ikke utsett enheten for regn eller snø og senk den ikke ned i vann. La ikke stativet bli liggende i en bil i solvarmen. Ikke utsett enheten for direkte sollys og ikke etterlat den nær en varmekilde. Ikke bruk stativet dersom det har bilt utsatt for kraftig stat. dersom det har falt ned, eller dersom det på noen som helst måte er skadet. Ta ikke enheten fra hverandre; det er fare for å få støt i seg og/eller brannskader. Ikke modifisér ladekabeler

For produktet gjelder garanti iht. lovforskrifter som gjelder i de landene der produktet selges. Skulle du få problemer med service, så vennligst henvend deg til forhandleren du kjøpte enheten hos. FIXED tar ikke på seg ansvaret for skader forårsaket av gal bruk av produktet.

Oppbevar enheten utilgjengelig for barn. Ikke-autorisert åpning eller modifisering av noen del av produktet får som konsekvens at garantien opphører.

PROBLEMLØSNING

Skulle det oppstå problemer med produktet, kan du kontakte vår kundestøtte via nettadressen www.fixed.zone/podpora

Dette produktet er CE-merket i samsvar med bestemmelsene i direktiv EMC 2014/30/EU, LVD 2014/35/EU og RoHS 2011/65/EU. Herved erklærer foretaket FIXED.zone a.s. at dette produktet er i samsvar med grunnleggede krav og andre relevante bestemmelser i direktivene EMC 2014/30/EU, LVD 2014/35/EU og 2011/65/EU.

FIXED.zone a.s. Kubatova 6 České Budějovice 37004 Czech Republic

ΧΑΡΑΚΤΗΡΙΣΤΙΚΑ ΤΟΥ ΠΡΟΪΟΝΤΟΣ

Κύρια περιοχή φόρτισης: 15 W/10 W/7.5 W/5 W Δευτερεύουσα περιοχή φόρτισης: 5 W/3 W Υποδοχή USB-A SV/1A Υποδοχή USB-C 9V3A/9V2A ή υποδοχή USB-C 5V/3A Έξοδος:

Είσοδος:

Συνδέστε το καλώδιο σε έναν προσαρμογέα που διαθέτει επαρκή ισχύ για μέγιστη απόδοση ασύρματης φόρτισης (τεχνολογία QC 3.0, τουλάχιστον 18W, χρησιμοποιήστε έναν τυπικό προσαρμογέα PD 25W για πλήρη απόδοση).

LED

Ανάβει η μπλε λυχνία LED - φόρτιση της συσκευής Πράσινη λυχνία LED αναμμένη - η συσκευή είναι πλήρως φορτισμένη Οι μπλε και πράσινες λυχνίες LED αναβοσβήνουν εναλλάξ - FOD

Η ΣΥΣΚΕΥΑΣΙΑ ΠΕΡΙΕΧΕΙ

1x βάση φόρτισης FIXED Powerstation 3in1

1x οδηγίες χρήσης 1x καλώδιο USB για την τροφοδοσία

ΣΗΜΕΙΩΣΕΙΣ

Το προϊόν καλύπτεται από την εγγύηση σύμφωνα με την οικεία νομοθεσία των κρατών όπου πωλείται. Σε περίπτωση προβλήματος με την τεχνική υποστήριξη μπορείτε να απευθυνθείτε στον πωλητή από τον οποίο αγοράσατε τη συσκευή. Η ΓΧΕD δεν αναλαμβάνει καμία ευθύνη για ζημιές που προκλήθηκαν από την ικατάλληλη χρήση του προ

Κρατήστε τις οδηγίες χρήσης.

ΦΡΟΝΤΙΔΑ ΚΑΙ ΣΥΝΤΗΡΗΣΗ ΤΟΥ ΠΡΟΪΟΝΤΟΣ

Χρησιμοποιήστε ένα μαλακό πανί για να καθαρίσετε το σώμα της βάσης.

ΠΡΟΦΥΛΑΞΕΙΣ ΑΣΦΑΛΕΙΑΣ

Μην εκθέτετε τη συσκευή σε βροχή ή χιόνι και μην τη βυθίζετε σε νερό. Μην αφήνετε τη βάση στο αυτοκίνητο στον ήλιο. Μην εκθέτετε τη συσκευή απευθείας στο ηλιακό φως και μην την αφήνετε κοντά σε πηχές θεριότητας. Μην χρησιμοποιείτε Π βάση αν έχει υποστεί σοβαρή πρόσκρουση, έχει πέσει ή έχει υποστεί (ημιά με σποιονόήποτε τρόπο. Μην αποσυναφιριλογείτε τη συσκευήν υπάρχει κιλύδυνο ηλειτροπληξίας ήλκαι εγκαυμάτων. Μην τροποποιείτε το καλώδιο τροφοδοσίας. Φυλάξετ τη συσκευή μαχρία από παιδιά. Το μης έδουσικούημενό ανουρκιμένο άνοι η τροποποίηση τμημάτων του προϊόντος θα έχει ως αποτέλεσμα ακυρώνει την εγνύηση. εγγύηση

ΕΠΙΛΥΣΗ ΠΡΟΒΛΗΜΑΤΩΝ

Σε περίπτωση προβλημάτων με το προϊόν, μπορείτε να επικοινωνήσετε με την υποστήριξή μας στην ιστοσελίδα www.fixed.zone/podpora

Αυτό το προϊόν φέρει τη σήμανση CE σύμφωνα με τις διατάξεις της οδηγίας EMC 2014/30/EU, IVD 2014/35/EU και RoH5 2011/65/EU. Με το σόριν, η εταμία FRED201e a 3.6η/λώνει ότι αυτόν το προίν πληρεί τις βασικές απαιτήσεις και Αλλες σχετικές διατάξεις των Οδηγιών EMC 2014/35/EU, LVD 2014/35/EU και 2011/65/EU.

FIXED.zone a.s. Kubatova 6 České Budějovice 37004 Czech Republic